



Entra nel tuo account

Username

Password

☒ **Ricordami**


Login

[Password dimenticata](#)

[Sponsors](#) | [Per saperne di più](#) | [Per ottenere un account](#)

Portale telematico
di digitalizzazione
per il settore delle
costruzioni

<https://check-cantiere.it/login>



Entra nel tuo account

Username

Password

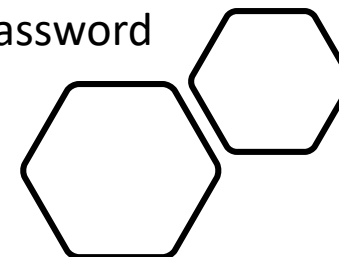
☒ **Ricordami**

[Password dimenticata](#)

[Sponsors](#) | [Per saperne di più](#) | [Per ottenere un account](#)

Login

L'accesso al portale avviene tramite l'inserimento delle credenziali dell'utente: username e password



Il sistema è a disposizione di qualunque persona fisica o giuridica (imprese, professionisti, committenze, lavoratori autonomi...) abbiano interesse alla gestione del cantiere.

Le informazioni relative all'attivazione dell'account si ottengono cliccando sul comando dedicato,

Come ottenere un accesso a Check

Ci sono 3 modi per ottenere un accesso a Check, e sono elencati nei paragrafi seguenti.

Attendendo una PEC inviata dal sistema

Check invierà automaticamente una PEC ai professionisti e alle aziende presenti nei cantieri che verranno man mano abilitati nel sistema.

In fase di start-up del portale tuttavia solo alcuni cantieri saranno abilitati. I professionisti (CSE, CSP, Resp.Lavori, etc...) possono comunque richiedere un accesso immediato seguendo la procedura [Richiedere un accesso attraverso la PEC](#). In questo modo possono anche abilitare i loro cantieri attraverso il numero di notifica preliminare seguendo la procedura [Abilitare un cantiere attraverso il numero di notifica preliminare](#).

Richiedendo un accesso tramite PEC


Visitare la pagina [Richiedere un accesso attraverso la PEC](#)

Presentandosi di persona in Cassa Edile

Seguire la procedura alla pagina [Richiedere un accesso di persona](#)


Contatti

Servizio Assistenza al **numero verde 800 036 458**



EFFETTUATO L'ACCESSO L'UTENTE SI TROVA ALL'INTERNO DELLA PROPRIA AREA CLUOD RISERVATA

La schermata principale può, concettualmente, essere suddivisa in due macro aree



Manuale

Collassa menu

Cantieri

I miei dati

I miei dipendenti

I miei strumenti di lavoro

I miei documenti

Le mie scadenze

Utenze

Allerte

Normativa e modelli


Covid-19: documenti operativi

Opzioni - DURC - Visure

Cantieri attivi

Mappa

Satellite



Cerca cantiere

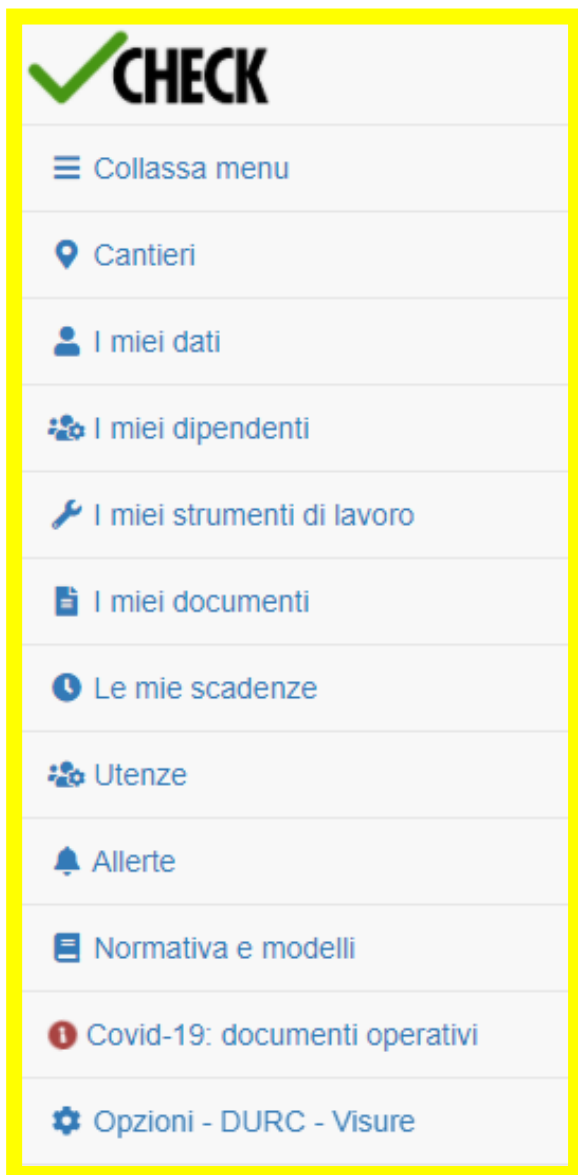
Aggiungi cantiere

Legenda colori cantiere

Cantieri archiviati

EFFETTUATO L'ACCESSO L'UTENTE SI TROVA ALL'INTERNO DELLA PROPRIA AREA CLUOD RISERVATA

La schermata principale può, concettualmente, essere suddivisa in due macro aree



L'area dedicata alla gestione del proprio profilo virtuale, nella quale poter digitalizzare l'ufficio, le informazioni relative al personale, il magazzino e parco macchine

Il sistema specifica per ogni tipologia di informazione inserita quali vengano condivise automaticamente con i cantieri nei quali l'utente è presente (evitando inutili duplicazioni ed invii, e permettendo a chi deve procedere con determinate verifiche di poterlo fare direttamente da terminale), e quali, fino ad indicazione specifica, restano di dominio privato dell'attore

EFFETTUATO L'ACCESSO L'UTENTE SI TROVA ALL'INTERNO DELLA PROPRIA AREA CLUOD RISERVATA

La schermata principale può, concettualmente, essere suddivisa in due macro aree



Collassa menu

- Cantieri
- I miei dati
- I miei dipendenti
- I miei strumenti di lavoro
- I miei documenti
- Le mie scadenze
- Utenze
- Allerte
- Normativa e modelli
- Covid-19: documenti e informazioni
- Opzioni - DURC - Visure

Cantieri attivi

Mappa Satellite



Cerca cantiere

Aggiungi cantiere Legenda colori cantiere Cantieri archiviati

L'area specifica per i cantieri. Con una serie di funzioni dedicate, permette la digitalizzazione dei documenti di cantiere, oltre a garantire un sistema di comunicazione immediato e diretto tra tutti gli attori del cantiere



- L'utente ha la possibilità di arricchire il proprio profilo, peraltro già in parte precompilato dal programma, grazie alle informazioni acquisite dalle diverse banche dati cui attinge informazioni, con tutti quei dati di cui vuole poi avere la disponibilità ovunque si trovi

Dati di accesso

Username (per il login a Check Cantiere)

Cambia password

Ripeti password

OK

Modifica dati personali

Questi dati sono visibili a tutti gli attori dei cantieri di cui fai parte

Dati generali

Denominazione

Comune

Indirizzo

Cap

Provincia

Codice fiscale

Partita IVA



- L'indicazione dei propri contatti ha lo scopo aggiuntivo di compilare, per ogni cantiere nel quale si operi, una rubrica grazie alla quale avere a disposizione i riferimenti di tutti gli attori presenti.
- Logo, sito web e descrizione dell'attività offrono all'utente una vetrina virtuale con la quale presentarsi sul mercato

Contatti

Email	PEC	Email a cui mandare le allerte
<input type="text"/>	<input type="text"/>	<input type="text"/>
Telefono	Fax	Cellulare
<input type="text"/>	<input type="text"/>	<input type="text"/>

Altri dati

URL sito web

Descrizione breve

Logo / fotografia

Scegli file Nessun file selezionato

Descrizione dettagliata

B *I* U Formats ▾ ☰ ☷

Powered by TinyMCE



- Gestione del Sistema di Prevenzione e Protezione aziendale
- Ulteriore spazio cloud per l'archiviazione di documenti che diverranno poi visibili in cantiere

Servizio di Protezione e Prevenzione

Medico Competente

Codice fiscale

Nome e cognome

Verbale di nomina

Aggiungi documento

RSPP

Tipo

Codice fiscale

Nome e cognome

Verbale di nomina

Aggiungi documento

RLS

Tipo

OK

Allegati

Carica allegato

Descrizione

Carica file

Scegli file

Nessun file selezionato

Dimensione massima: 32MB

Formati supportati: pdf, office/openoffice, csv, epub, gif, jpeg, tiff, rtf, zip

Carica

I miei dipendenti

- L'elenco dei dipendenti viene compilato grazie alle informazioni presenti nei data base della Cassa Edile. L'impresa ha comunque la possibilità di aggiungere i lavoratori non iscritti e di gestirne comunque le informazioni digitalmente.

I miei dipendenti

Questi dati sono visibili ai soli referenti dei cantieri di cui fai parte












Aggiungi +

Esporta schede in PDF 

Ricerca:

Ricerca

Dipendenti


	Azienda	Nome	Mansione	Qualifiche	Codice fiscale	Iscritto in Cassa Edile
			Operaio	 29		Sì
						
			Impiegato	 10		Sì
						
			Operaio	 22		Sì
						
			Impiegato	 13		Sì

- La scheda di ogni singolo lavoratore riporta le informazioni conosciute dalla Cassa, e permette di archiviarne molte altre (idoneità sanitaria, consegna DPI, documenti personali,...) digitalmente

Dati generici

Fotografia

Scegli file N



Elimina foto

Cognome

Codice fiscale

☒ Iscritto in

Dati assunzione

☐ Interinale

☐ Contratto a tempo determinato

Data di assunzione

21/02/2008

Scadenza idoneità sanitaria

30/09/2020

Certificato idoneità sanitaria

Aggiungi documento


Unilav


Aggiungi documento


Verbale di consegna dei DPI


Aggiungi documento

Documenti

 Appalti, Costi e Sicurezza _D.Lgs 81/2008 ✖

 aggiornamento d.lgs 81/2008 _ottobre 2008 ✖















 Gestire i sistemi di gestione della salute e sicurezza sul lavoro ✖

 Corso formazione formatori MICS ✖

Aggiungi documento

I miei dipendenti

- Se collegato alla banca dati della scuola edile locale, il programma arricchisce il profilo del lavoratore con il curriculum formativo, ricordando le scadenze dei corsi frequentati.
- Se il corso fosse stato frequentato altrove l'impresa può agevolmente inserirlo nel profilo del lavoratore: sarà il programma a calcolare, e poi ricordare, la scadenza degli stessi

Qualifiche				
Corsi specializzanti				
	Nome	Data conseguimento	Data aggiornamento	Data scadenza
	Altro - Aggiornamento antincendio	21/10/2020		
				
	Altro - MOG	16/02/2015	16/02/2015	
	Altro - Corso per l'implementazione di Modelli di Organizzazione e Gestione della sicurezza aziendale	16/02/2015	16/02/2015	
Corsi normati				
	Nome	Data conseguimento	Data aggiornamento	Data scadenza
	 Addetto alle attività di rimozione smaltimento e bonifica amianto	30/04/2008		30/04/2013
				
	Preposto	17/12/2018	25/09/2019	23/09/2024
	Operatore Macchine movimento terra	25/02/2020	25/02/2020	23/02/2025
	R.S.P.P. Dipendente	02/08/2018	02/08/2018	01/08/2023
	 Addetto antincendio Rischio Medio	17/09/2008	28/06/2013	27/06/2016
	Lavoratore (corso base rischio alto)	17/12/2018	25/09/2019	23/09/2024
				
















































I miei strumenti di lavoro

- Magazzino e parco macchine virtuale d'impresa.
- L'azienda può inserire i macchinari di cui dispone, caricando per ciascuno tutti i documenti di riferimento, corredandoli di scadenza, e condividendo poi le informazioni con i cantieri nei quali quei macchinari vengono utilizzati

Questi dati sono visibili solo sui cantieri dove sono condivisi

[Aggiungi +](#)

Visualizza elementi Cerca:

Azioni	Nome	Tipologia	Descrizione	Matricola	Documenti collegati	Cantieri di utilizzo
 	Carrello elevatore Cat EP20CN	Apparecchi di sollevamento	Mezzo	ETB1720523	 	
 	Gru a torre Potain HD12A	Apparecchi di sollevamento	Mezzo	90591	    	
 	Miniscavatore Takeuchi TB240	Macchine movimento terra	Mezzo	124004972		
 	Pala cingolata Takeuchi TL10V2	Macchine movimento terra	Mezzo	410100065	 	
 	Mini pala Fiat-Hitachi L55BJ	Macchine movimento terra	Mezzo	453259	   	
 	Carrello elevatore Daewoo B18T-2	Apparecchi di sollevamento	Mezzo	CH-00667	 	
 	Flessibile Milwaukee AG24230E	Attrezzature mobili di cantiere	Attrezzatura	4000402657	 	
 	Taglierina Raimondi CM100	Attrezzature mobili di cantiere	Attrezzatura	114698B		
 	Sena a nastro laterizi	Attrezzature mobili di	Attrezzatura	50510349		

- Per ogni attrezzatura caricata è peraltro possibile chiedere al programma di stampare un qr-code, che, una volta stampato ed applicato alla macchina, permette la visione dei documenti relativi con un click dello smartphone

Modifica Carrello elevatore Cat EP20CN

Titolo

Carrello elevatore Cat EP20CN

Descrizione

Mezzo

Tipologia

Apparecchi di sollevamento



Matricola

ETB1720523

Stampa QR-Code

OK

Documenti

-  Manuale d'uso e manutenzione ✖
-  Manutenzione batteria ✖

 Aggiungi documento

I miei documenti






- L'impresa ha a disposizione uno spazio cloud per archiviare la documentazione che ritiene di voler avere a disposizione.
- I «documenti richiesti» sono quanto previsto dall'All. XVII D.Lgs. 81/08, per poter procedere alla verifica dell'idoneità tecnico professionale: l'elenco varia in relazione al fatto che l'utente sia un'impresa con personale dipendente, oppure un lavoratore autonomo (All. XVII p.2).
- Queste informazioni seguono il profilo virtuale dell'impresa nei diversi cantieri in cui si trova ad operare e vengono resi visibili per quei soggetti che, in relazione al ruolo ricoperto, abbiano un onere di verifica in tal senso

I miei documenti

Documenti richiesti

Questi documenti saranno visibili e scaricabili nel dettaglio di cantiere. Potete trovare dei modelli nella sezione [Verifica idoneità tecnico-professionale](#) nell'area [Normativa e Modelli](#)

Questi dati sono visibili a tutti gli attori dei cantieri di cui fai parte

-  Visura camerale
-  Documento di valutazione dei rischi
-  DURC
-  Dichiarazione di non essere oggetto di provvedimenti di sospensione o interdittivi
-  Dichiarazione organico medio annuo nonché una dichiarazione relativa al contratto collettivo applicato ai lavoratori dipendenti

Altri documenti

Questi dati sono visibili solo sui cantieri dove sono condivisi

[+ Aggiungi categoria](#)

Le mie scadenze

- L'azienda ottiene uno scadenziario, filtrabile e modulabile, relativo a tutte le scadenze inserite nel programma.
- Una semplice grafica a semaforo (verde: in corso di validità, rosso: scaduto, giallo: con scadenza entro 15 giorni) aiuta ad identificare gli adempimenti prossimi a scadere.
- Il programma quando un documento (formazione, documento personale dei lavoratori, attrezzature o altro) diventa «giallo» invia una email di promemoria agli interessati.

Le mie scadenze

Filtra:

Tutte le scadenze

Tutte le scadenze

Attrezzature

Documenti

Formazione normata

Idoneità sanitaria

☐ Vedi anche le scadenze nascoste



Avviso di documenti in scadenza



Check - Portale del Cantiere <auto@check-cantiere.it>
A

Con la presente siamo ad informarLa che sono prossime le seguenti scadenze:

18/08/2021: Scadenza documento "patente" collegato al dipendente: **Carpano Lorenzo**

Distinti Saluti

Check - Portale del Cantiere

Servizio Assistenza al numero verde 800 036 458

Manuale utente: manuale.check-cantiere.it

- L'accesso all'account è limitato a chi possiede username e password.
- Laddove l'impresa avesse necessità di autorizzare altri ad accedere all'area virtuale di uno o più cantieri (vedasi la figura del capocantiere o altri) può, con questa funzione, creare «sottoutenze» limitandone le credenziali in relazione alle proprie esigenze e permettendo loro di agire nei diversi cantieri di competenza

Utente ✕

Email

Telefono

Denominazione

☒ Può vedere tutti i cantieri☐ Può modificare "I miei dati"☐ Può modificare "I miei strumenti di lavoro"☐ Può modificare "I miei documenti"☐ Può modificare "I miei dipendenti"

Password

Conferma password

OK

Normativa e modelli

- Antologia a disposizione per poter accedere a normativa, modelli, facsimilia, etc...
- La raccolta è inoltre dotata di un filtro per accelerare la ricerca laddove si digitasse il termine di interesse







Covid-19: documenti operativi

Raccolta dei documenti e delle procedure predisposte per assistere le imprese nella gestione degli adempimenti necessari durante la pandemia da covid-19

Documenti Lista documenti

- ▶  Normativa
- ▶  Modulistica
- ▶  Linee Guida
- ▶  Verifica idoneità tecnica professionale
- ▶  Modulistica Covid-19

Documenti relativi alle procedure anti Covid-19 Lista documenti

- ◀  Modulistica Covid-19
 -  0 COVID 19 dispensa operativa 27 aprile
 -  1 Richiesta urgente committente
 -  2 Sollecito incontro per appalto privato
 -  3 cartellonistica materiale covid enti bilaterali nazionali
 -  4 dichiarazione di ricezione informazione lavoratori

EFFETTUATO L'ACCESSO L'UTENTE SI TROVA ALL'INTERNO DELLA PROPRIA AREA CLUOD RISERVATA

La schermata principale può, concettualmente, essere suddivisa in due macro aree



Inizialmente l'utente non avrà «cantieri attivi» nel proprio profilo

Cantieri attivi



Cerca cantiere



Aggiungi cantiere

Legenda colori cantiere

Cantieri archiviati

Per poter essere gestiti in Check i cantieri dovranno essere selezionati....

...o dall'elenco delle notifiche preliminari nelle quali opera il soggetto. Proposto in automatico in quei territori ove sia stato attivata la sincronizzazione con le notifiche

...oppure creato dall'utente stesso al fine di poter invitare nello spazio digitale chiamato «cantiere» gli altri attori presenti nello stesso

Potrebbe essere uno di questi cantieri?

Cantiere

[Non mostrare più](#) [Seleziona](#)

Altrimenti puoi inserire qui i dati

Descrizione cantiere

Città

CAP

Provincia

Brescia ▼

Indirizzo

Data inizio lavori

Data fine lavori

Numero massimo dei lavoratori nel cantiere

0

Ruolo nel cantiere

Committente ▼

OK

...chiaramente in questo caso l'utente che crea il cantiere ha la possibilità di indicare il proprio ruolo e di aggiungere poi tutti gli altri soggetti della filiera coinvolti

Altrimenti puoi inserire qui i

+ Aggiungi attore al cantiere

Descrizione cantiere

Aggiungi attore al cantiere

Attenzione:

In caso di più imprese presenti è necessario presentare notifica preliminare.

Codice fiscale

Ruolo nel cantiere


OK

Committente

Se il cantiere venisse
«attivato» dall'elenco
delle notifiche
preliminari, il
programma
informerebbe (per pec
o mail se conosciuta)
tutti gli altri attori del
medesimo cantiere del
fatto che lo stesso è
presente in check e se
ne possono sfruttare i
tools digitali dedicati


Cantieri attivi

[Aggiungi cantiere](#)[Legenda colori cantieri](#)[Cantieri archiviati](#)

Data prevista per la fine lavori: 07/07/2017

Manutenzione Straordinaria

 2 110,000.00 €

[Accedi al cantiere](#) [Archivia cantiere](#)

Data prevista per la fine lavori: 09/05/2017

Manutenzione Straordinaria

 16 80,000.00 €

[Accedi al cantiere](#) [Archivia cantiere](#)



 

Data prevista per la fine lavori: 15/08/2018

CULTO (compreso cimiteri) MANUTENZIONE STRAORDINARIA


 1 400,000.00 €

[Accedi al cantiere](#) [Archivia cantiere](#)



 

Data prevista per la fine lavori: 30/06/2018

CULTO (compreso cimiteri) COSTRUZIONE



 6 50,000.00 €

[Accedi al cantiere](#) [Archivia cantiere](#)

Data prevista per la fine lavori: 23/08/2018

CULTO (compreso cimiteri) RISTRUTTURAZIONE

Data prevista per la fine lavori: 18/01/2019

Valutazione imprese:

Ogni cantiere presenta poi tools dedicati, differenti a seconda del ruolo ricoperto, per consentire la digitalizzazione completa di ogni processo di gestione documentale: dalla Verifica dell'idoneità tecnico professionale, alla condivisione di progetti, schede tecniche e disegni, passando dalla documentazione per la sicurezza e relativa alle attrezzature di cantiere.

MILANO MILANO, CHIARI, VIA ZARA, TERRA MARZOLA, 0000/2017

Scarica archivio cantiere

Descrizione: EDILIZIA ABITATIVA
Indirizzo: MILANO MILANO, CHIARI, VIA ZARA, 0000/2017
Data inizio lavori: 09/02/2017
Data fine lavori: 09/05/2017
Stato cantiere: Attivo
Importo cantiere: 80.000 €

Forza lavoro dipendenti edili: 27
Numero massimo dei lavoratori: 5



Attori coinvolti

Diario di cantiere

Diario pubblico

Documenti

Strumenti di cantiere

Notifica preliminare

Messaggi

Subappalti

COVID-19: Sanificazione

COVID-19: Idoneità




Rubrica di cantiere



Aggiungi attore al cantiere

Legenda colori



Il programma, analizzando le diverse banche dati di cui è in possesso, analizza i soggetti presenti in cantiere e li suddivide, in relazione a Visura, CSC INPS, ATECO INAIL, iscrizione in Cassa Edile, numero dipendenti, etc... in 4 macrocategorie, posizionandoli in diverse colonne

Imprese edili ?

 **COSTRUZIONI EDILI**
PARETI SPA in subappalto da
BIANCHI MATTIA , CONSORZIO
GEN.ER.AL 
 Presente in notifica come Impresa

 **CAF DI CONFORTI ANITA**
 Presente in notifica come Impresa



 **D.G. DI DOCILE GABBIANO**
 Presente in notifica come Impresa




 **...** 

Imprese miste ?

 **IMPERO DI ZANI SNC**
 Presente in notifica come Impresa

Imprese non edili ?



 **EDIL SPAGNA DI SPAGNA**
SERGIO & C SNC
 Presente in notifica

 **SUREDEATH SISTEMI**
ANTICADUTA in subappalto da
COSTRUZIONI EDILI PARETI SPA 
 Presente in notifica


 **FEGTEC S.R.L.**
 Presente in notifica come Impresa


 **...**

lavoratori autonomi/Imprese senza dipendenti ?

 **BIANCHI MATTIA**
 Presente in notifica


 **ARCURI GIOVANNI**
 Presente in notifica

 **ALVISE BONI**
 Presente in notifica

 **DB COSTRUZIONI SRLS**
 Presente in notifica come

Imprese edili

Il programma, analizza i
soggetti presenti
INAIL, iscrizione
posizionandoli i

Imprese edili 


COSTRUZIONI EDILI

PARETI SPA in subappalto da
BIANCHI MATTIA, CONSORZIO
GEN.ER.AL

 Presente in notifica come Impres




CAF DI CONFORTI ANI

 Presente in notifica come Impres



D.G. DI DOCILE GABBI

 Presente in notifica come Impresa

Lavoratori autonomi/ Imprese soli soci

I Lavoratori autonomi (art. 89 D.Lgs. 81/08) devono essere caratterizzati da autonomia nello svolgimento delle loro lavorazioni, e dall'assenza di vincoli di subordinazione nei confronti di altri soggetti.

Nel caso in cui uno o più Lavoratori autonomi collaborassero tra loro o con le imprese esecutrici all'esecuzione del medesimo incarico si configurerebbe una situazione di "appalto non genuino" sanzionabile dagli organismi di vigilanza.

Chiudi

so, analizza i
NPS, ATECO
categorie,

tori autonomi/Imprese
dipendenti 

BIANCHI MATTIA

sente in notifica

ARCURI GIOVANNI


sente in notifica

ALVISE BONI

sente in notifica




DB COSTRUZIONI SRLS

 Presente in notifica come


Chiudi


All'interno della scheda di ogni impresa è possibile visionare le informazioni pubbliche proprie di ogni attore, tanto più dettagliate quanto più l'utente finale ha personalizzato il proprio profilo

Imprese edili?


 COSTRUZIONI EDILI

PARETI SPA in subappalto da
BIANCHI MATTIA , CONSORZIO
GEN.ER.AL

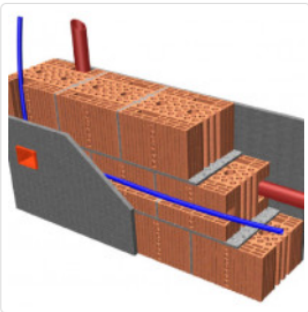
 Presente in notifica come Impresa

 CAF DI CONFORTI ANITA

 Presente in notifica come Impresa

 D.G. DI DOCILE GABBIANO

 Presente in notifica come Impresa



Innovazione e tradizione

[WWW.IT](#)

La "Costruzioni Edili Pareti S.p.A." nasce con Erigo Pareti che fin da giovanissimo inizia a lavorare nel settore dell'edilizia. Il lavoro gli consente di maturare l'esperienza necessaria per costituire nel 1960 una propria impresa edile. Da questa esperienza si costituisce la "Impresa Pareti s.n.c.". L'attività si sviluppa gradualmente. L'impresa opera all'inizio a






livello locale allargando gradualmente il proprio raggio d'azione. I primi successi, risultato di una competente e professionale capacità imprenditoriale, le consentono di acquisire l'iscrizione all'Albo Nazionale dei Costruttori. L'impresa si consolida grazie alla capacità di soddisfare le esigenze del mercato nel territorio Lombardo.

Nel 1989, terminati gli studi delle scuole superiori, anche Massimiliano prende parte all'attività dell'azienda, il quale nell'anno 2000 conseguirà la laurea in Economia e commercio. Seguono anni di importanti opere pubbliche e private a Chiari, a Brescia, sul lago di Garda, a Milano e a Bergamo. Nel 1996, dopo la scomparsa di Bruno, l'azienda è guidata da un C.d.A. presieduto da Erigo Pareti, con il fratello Massimiliano come più stretto collaboratore che, con i Consiglieri Fabio e Lucai, hanno permesso alla società importanti innovazioni e successi sempre nel segno della tradizione. Nel 2000 la società

In cantiere dal 09/02/2017 al 25/12/2027 (ultima modifica da parte di PARETO VILFREDO)

Elenco Lavoratori

Documenti richiesti

- ✓  Visura camerale
- ✓  Documento di valutazione dei rischi
- ✓  DURC
- ✓  Dichiarazione di non essere oggetto di provvedimenti di sospensione o interdittivi
- ✓  Dichiarazione organico medio annuo nonché una dichiarazione relativa al contratto collettivo applicato ai lavoratori dipendenti



SPP

Denominazione	COSTRUZIONI EDILI PARETI SPA
Indirizzo	VIA ROMA VERONA
Codice fiscale	01755890173
Partita IVA	00652440983
Email	pareti@example.com
PEC	pareti@pec.example.com

Aggiungi diario di cantiere

Data	Meteo	Temperatura	Precipitazioni
<input type="text"/>	<input type="text" value="Seren"/>	<input type="text" value="22"/>	<input type="text" value="Assenti"/>

Descrizione

B ***I*** **U** **Formats**  

Powered by TinyMCE

Dipendenti presenti


Immagini

Dimensione massima: 32MB
Formati supportati: jpeg, png

Aggiungi

I dipendenti da selezionare vengono proposti automaticamente tra quelli conosciuti dal sistema come collaboratori dell'impresa

Se si stesse compilando il «diario» con un device dotato di fotocamera il programma permette di scattare ed archiviare direttamente le fotografie di cantiere

La sezione  anto avvenga durante la giornata di lavoro. Il documento creato resta di dominio esclusivo dell'autore (se sotto utenza anche dell'utenza principale), fino a quando non si decida di condividerlo con tutti gli altri attori del cantiere.

Diario pubblico

<<
<
>
>>
 Pagina 1/2

PDF

Excel

Data	Descrizione	Immagini	Condiviso
31/05/2021 11:42	taglio porte e forometrie lato sud 3persone...		
31/03/2021 16:03	getto magrone lotto 1 3 x 5h		
24/03/2021 16:10	effettuato scavo di trincea 5 metri lineari		

Una volta condivisa, la nota, confluisce nel «diario pubblico» ove, in ordine cronologico, sono riportati tutte le «giornaliere» caricate dai diversi utenti presenti in cantiere.

La sezione documenti può essere considerato l'ufficio virtuale di cantiere: disegni, progetti, documenti per la sicurezza e altro possono essere condivisi in questo spazio cloud da tutti gli attori del cantiere

[Attori coinvolti](#) [Diario di cantiere](#) [Diario pubblico](#) **[Documenti](#)** [Strumenti di cantiere](#) [Notifica preliminare](#) [Messaggi](#)

[Subappalti](#) [COVID-19: Sanificazione](#) [COVID-19: Idoneità](#)

Documenti predefiniti

[+ Condividi documento privato](#) [+ Carica nuovo documento](#)

[Notifica Preliminare](#)

Documenti attore

PARETO VILFREDO

[↓](#) [📍](#) **PIMUS**
Piano montaggio uso e smontaggio - condiviso da PARETO VILFREDO il 11/02/2020

[↓](#) [📍](#) **Disegni carpenterie solaio PT**
Disegno esecutivo carpenterie PT - condiviso da PARETO VILFREDO il 11/02/2020

[↓](#) [📍](#) **Progetto ponteggio**

COSTRUZIONI EDILI PARETI SPA

[↓](#) [📍](#) [🔗](#) **pos** **×**
- condiviso da COSTRUZIONI EDILI PARETI SPA il 20/04/2021

[↓](#) [📍](#) [🔗](#) **pimus** **×**
montaggio ponteggio - condiviso da COSTRUZIONI EDILI PARETI SPA il 13/01/2021

[↓](#) [📍](#) [🔗](#) **check list verifica ponteggio** **×**

Caricando un documento privato si permette il caricamento diretto del documento dal device con il quale si sta lavorando (per tablet o smartphone) in cui è inclusa la possibilità di allegare fotografie scattate contestualmente

Attori coinvolti

Diario di cantiere

Diario pubblico

Documenti

Strumenti di cantiere

Notifica preliminare

Messaggi

Subappalti

COVID-19: Sanificazione

COVID-19: Idoneità

Documenti predefiniti

Notifica Preliminare

Documenti attore

Filtra

+ Condividi documento privato

+ Carica nuovo documento

PARETO VILFREDO

↓

📍

PIMUS

Piano montaggio uso e smontaggio - condiviso da PARETO VILFREDO il 11/02/2020

↓

📍

Disegni carpenterie solaio PT

Disegno esecutivo carpenterie PT - condiviso da PARETO VILFREDO il 11/02/2020

↓

📍

Progetto ponteggio

COSTRUZIONI EDILI PARETI SPA

↓

📍

pos

✖

- condiviso da COSTRUZIONI EDILI PARETI SPA il 20/04/2021

↓

📍

pimus

✖

montaggio ponteggio - condiviso da COSTRUZIONI EDILI PARETI SPA il 13/01/2021

↓

📍

check list verifica ponteggio

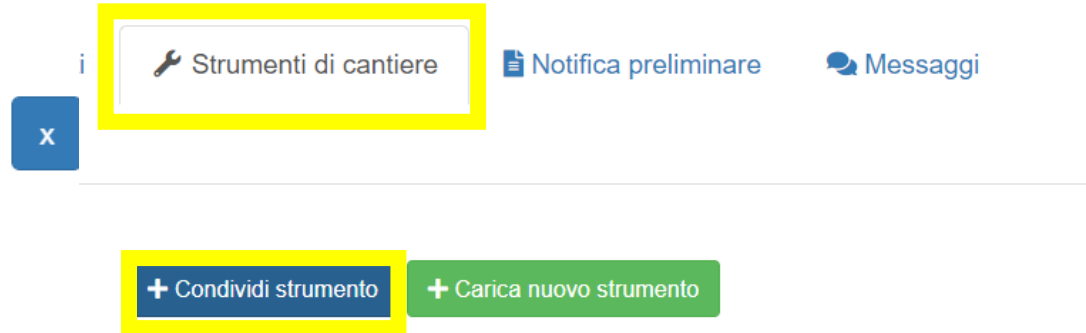
✖

Sezione dedicata alle macchine ed attrezzature presenti nel cantiere

Filtra

- ☐ ZX 85 US escavatore hitachi
- ☐ Potain Gamma EN14439 C25-D25 gru a torre
- ☐ IT 23967563 sega circolare
- ☐ AVE 12397/ ASC Quadro elettrico da cantiere
- ☐ 324DA PIATTAFORMA DI LAVORO ELEVABILE
- ☐ MATRICOLA INAIL 17/200497/BS SOLLEVATORE TELESCOPICO MANITOU MOD.MVT 628
- ☐ 23456789 gru az torre rotazione alta flat top
- ☐ 564654654 Escavatore
- ☐ 5635435425 escavatore cingolato
- ☐ 456786/ mmt
- ☐ fffeavrgbgevaevgaertvbge<frvbgeasfrvg escavatore gommato
- ☐ 65468545684 gru a torre
- ☐ 74125 gru rossa
- ☐ cape 2 tablet
- ☐ 6574965846874 pala

sega circolare, Conumiso da COSTRUZIONI EDILI PARETI SPA II



Permette di condividere
con il cantiere
un'attrezzatura presente
nel parco macchine
virtuale dell'azienda

Sezione dedicata alle macchine ed attrezzature presenti nel cantiere

Aggiungi strumento

 Strumenti di cantiere

 Notifica preliminare

 Messaggi

Titolo

Descrizione

Tipologia

-- seleziona una tipologia --

Matricola

Nolo a caldo


☐

+ Condividi strumento

+ Carica nuovo strumento

Permette di condividere
con il cantiere
un'attrezzatura anche a
nolo non censita
dall'impresa

Propone un riepilogo dei dati inseriti in Notifica preliminare ex art. 99 D.Lgs. 81/08


 Attori coinvolti

 Diario di cantiere


 Diario pubblico


 Documenti

 Strumenti di cantiere

 Notifica preliminare

 Messaggi


 Subappalti


 COVID-19: Sanificazione

 COVID-19: Idoneità

I dati sotto riportati sono quelli comunicati dalla Regione Lombardia.

Numero notifica	5309/2017
Data presentazione	08/02/2017
Data ultima modifica	21/04/2017
Indirizzo	MELLINO MELLINI 25032 - CHIARI (BS)
Des. lavoro	Manutenzione Straordinaria
Tipo edile	Privato
Categoria lavoro	EDILIZIA ABITATIVA
Descrizione	RIFACIMENTO DEL TETTO E REALIZZAZIONE DI RIVESTIMENTO A CAPPOTTO
Data inizio lavori	09/02/2017
Data fine lavori	09/05/2017
Importo lavori	80.000,00 €
Numero imprese/autonomi	16
Cantiere	MELLINO MELLINI, CHIARI - DINO LARA, FERRARI MANUELA - 5309/2017

 DINO LARA

 PARETO VILFREDO

Il programma dispone di una «chat di cantiere» che permette agli utenti di scambiarsi messaggi, monitorare a chi sono stati spediti e rispondere agli stessi in modo facile ed immediato

 Attori coinvolti

 Diario di cantiere


 Diario pubblico


 Documenti

 Strumenti di cantiere

 Notifica preliminare

 Messaggi

 Subappalti

 COVID-19: Sanificazione

 COVID-19: Idoneità

Crea nuova conversazione

✉ Buongiorno (2 messaggi) - da COSTRUZIONI EDILI PARETI SPA (conversazione pubblica) - Cantiere MELLINO MELLINI, CHIARI - DINO LARA, FERRARI MANUELA - 5309/2017 06/05/2021 15:49

✉ ,mjhgfd (2 messaggi) - da PARETO VILFREDO a COSTRUZIONI EDILI PARETI SPA - Cantiere MELLINO MELLINI, CHIARI - DINO LARA, FERRARI MANUELA - 5309/2017 21/04/2021 16:09

✉ Buongiorno (1 messaggio) - da COSTRUZIONI EDILI PARETI SPA (conversazione pubblica) - Cantiere MELLINO MELLINI, CHIARI - DINO LARA, FERRARI MANUELA - 5309/2017 24/03/2021 16:26

✉ Ordine di servizio: DIARIO CONDIVISO DI CANTIERE (1 messaggio) - da COSTRUZIONI EDILI PARETI SPA a IMPERO DI ZANI SNC - Cantiere MELLINO MELLINI, CHIARI - DINO LARA, FERRARI MANUELA - 5309/2017 11/03/2021 11:00

Attori coinvolti

Diario di cantiere

Diario pubblico

Documenti

Strumenti di cantiere

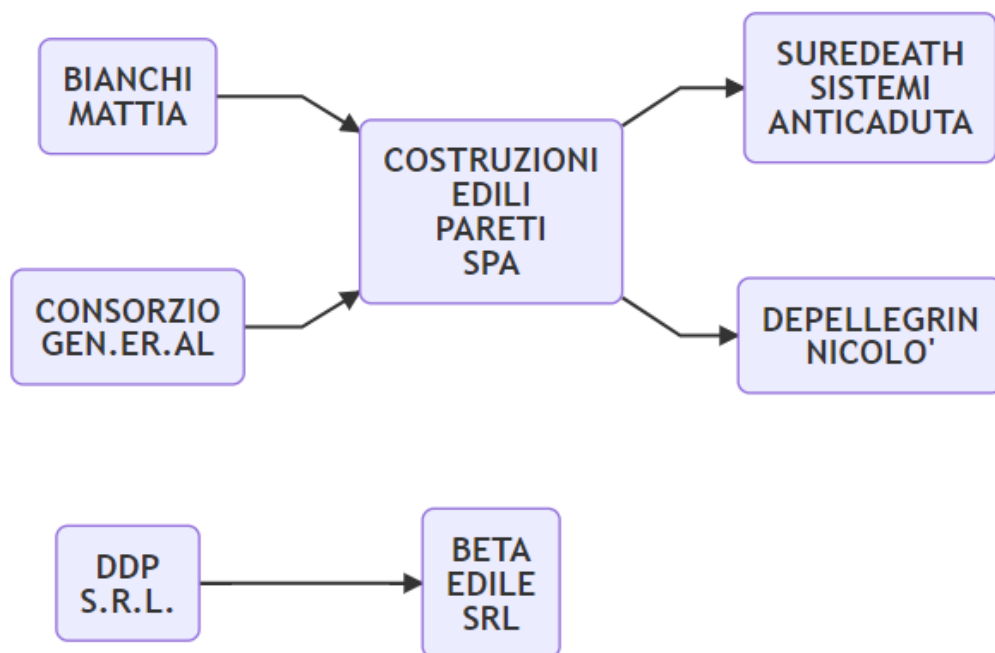
Notifica preliminare

Messaggi

Subappalti

COVID-19: Sanificazione

COVID-19: Idoneità



Queste informazioni vengono tratte dal fatto che le imprese, per permettere alle affidatarie di controllare la propria attività, devono rappresentare graficamente la filiera dei subappalti legittimando le identificando come attori del cantiere, per permettere a tutti gli appaltatrici: sulla base di queste indicazioni check rappresenta graficamente i subappalti presenti


Le funzioni relative alla gestione «covid-19» permettono all'impresa di digitalizzare tutte le registrazioni (pulizia e disinfezione e misurazione della temperatura all'ingresso) conseguenti al persistere della pandemia da coronavirus

Creazione covid-19 - sanificazione

Data sanificazioni

31/08/2021



Ora	Tipologia	Spazi comuni	Incaricati
15:59	Spazi comuni	<input type="checkbox"/> Baracche	<div></div> <div></div>
	Mezzi	<input type="checkbox"/> Spogliatoi	
	Strumenti	<input type="checkbox"/> Mensa	
	Spazi comuni	<input type="checkbox"/> Servizi igienici	
		<input type="checkbox"/> Altro	

Aggiungi ulteriore sanificazione

Le funzioni relative alla gestione «covid-19» permettono all'impresa di digitalizzare tutte le registrazioni (pulizia e disinfezione e misurazione della temperatura all'ingresso) conseguenti al persistere della pandemia da coronavirus

Attori

Suba

Sanificaz

+ Aggiun

Visualizza

Azioni

Creazione rilevazione temperature covid-19

Data rilevazioni

31/08/2021

Messaggi

Ora rilevazione

16:01

Tipo ingresso

Dipendente

Nome

Codice fiscale

Azienda

Idoneo

Dichiara di non essere sottoposto alla misura della quarantena ovvero di non essere risultato positivo al COVID-19 e di non aver avuto "contatti stretti" con un soggetto positivo al Covid-19 negli ultimi 14 giorni

Aggiungi ulteriore rilevazione